

РЕГИСТРАЦИЯ НА ЕДИНОМ ПОРТАЛЕ ГОСУДАРСТВЕННЫХ И МУНИЦИПАЛЬНЫХ УСЛУГ

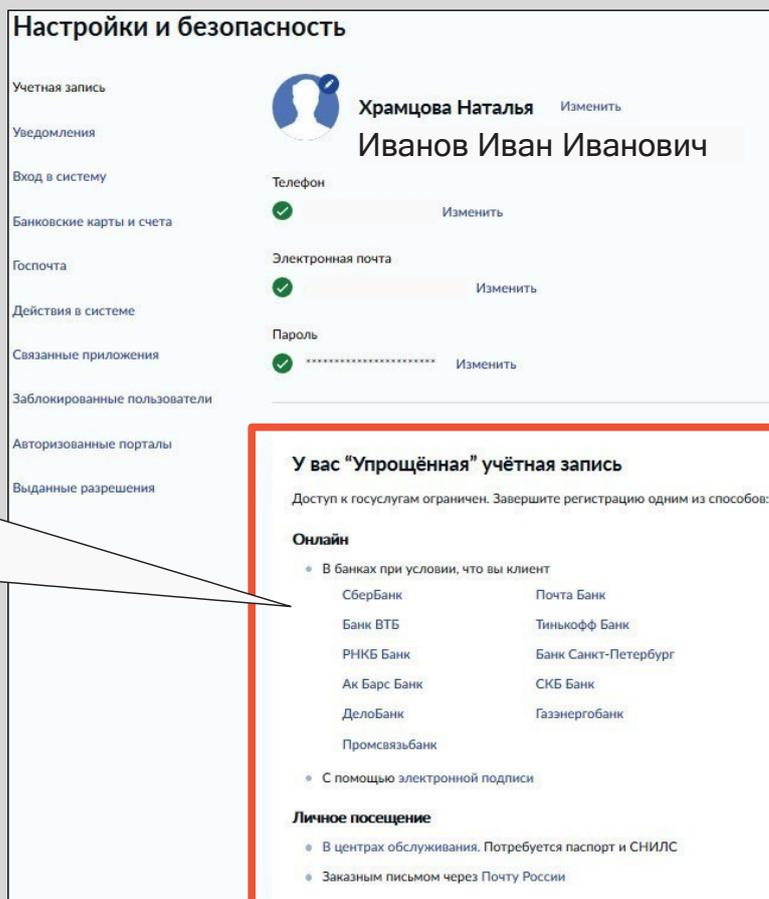


Для получения **полного доступа** к электронным государственным услугам нужна **подтвержденная** учетная запись на портале Госуслуги (gosuslugi.ru).

Если Вы **НЕ зарегистрированы** на портале Госуслуги, **то для получения подтвержденной учетной записи** следуйте разделу 1-3 инструкции.

Если Вы **зарегистрированы** на портале Госуслуг, то для проверки статуса учетной записи:

- 1 Авторизируйтесь на портале Госуслуг (Введите логин (телефон, почту или СНИЛС) и пароль, нажмите кнопку «Войти»);
- 2 В правом верхнем углу нажмите на «ФИО»;
- 3 В открытом окне нажмите «Профиль» либо «Настройки и безопасность»;
- 4 В открывшемся разделе «Настройки и безопасность» отобразится один из трех статусов учетной записи:



Если у Вас «Упрощенная» учетная запись. Доступ к услугам ограничен, необходимо заполнить личные данные (см. раздел 2 инструкции)

Настройки и безопасность

Учетная запись



Смирнов Максим Геннадьевич
Иванов Иван Иванович

Биометрия

Уведомления

Телефон



Изменить

Вход в систему

Электронная почта



Изменить

Банковские карты и счета

Пароль



Изменить

Связанные приложения

Действия в системе

Межведомственные запросы

Связанные приложения

Заблокированные пользователи

У вас «Подтвержденная» учетная запись
Стандартная

Вам доступны все сервисы и услуги
Вам открыт доступ к новым услугам, например,

Если у Вас
«Стандартная»
учетная запись.
Вам открыт доступ
к ограниченному
перечню услуг,
необходимо
подтверждение личности
(см. раздел 3
инструкции)

Настройки и безопасность

Учетная запись



Смирнов Максим Геннадьевич
Иванов Иван Иванович

Биометрия

Уведомления

Телефон



Изменить

Вход в систему

Электронная почта



Изменить

Банковские карты и счета

Пароль



Изменить

Господдержка

Электронная почта

Действия в системе

Межведомственные запросы

Связанные приложения

Заблокированные пользователи

У вас «Подтвержденная» учетная запись

Вам доступны все сервисы и услуги

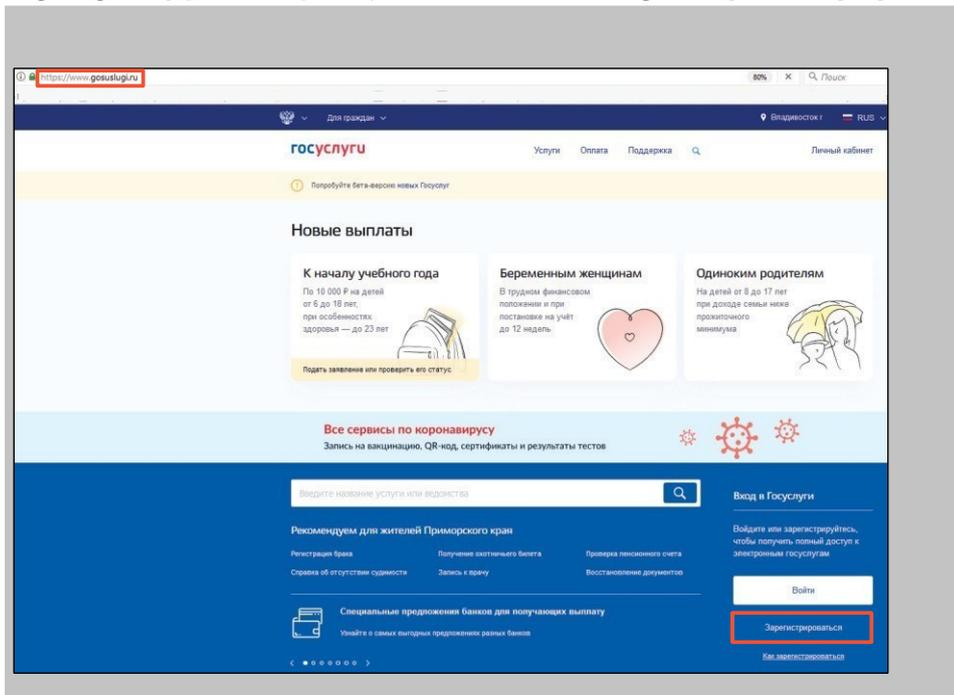
Если у Вас
«Подтвержденная»
учетная запись.
Вам доступны все
сервисы и услуги.

Для получения **подтвержденной** учетной записи необходимо пройти **3 шага**:



1. РЕГИСТРАЦИЯ НА ПОРТАЛЕ GOSUSLUGI.RU

① На портале Госуслуги (gosuslugi.ru) нажмите кнопку «Зарегистрироваться»;



② В появившейся регистрационной форме укажите свою фамилию, имя, мобильный телефон и адрес электронной почты, после чего нажмите на кнопку «Зарегистрироваться»;

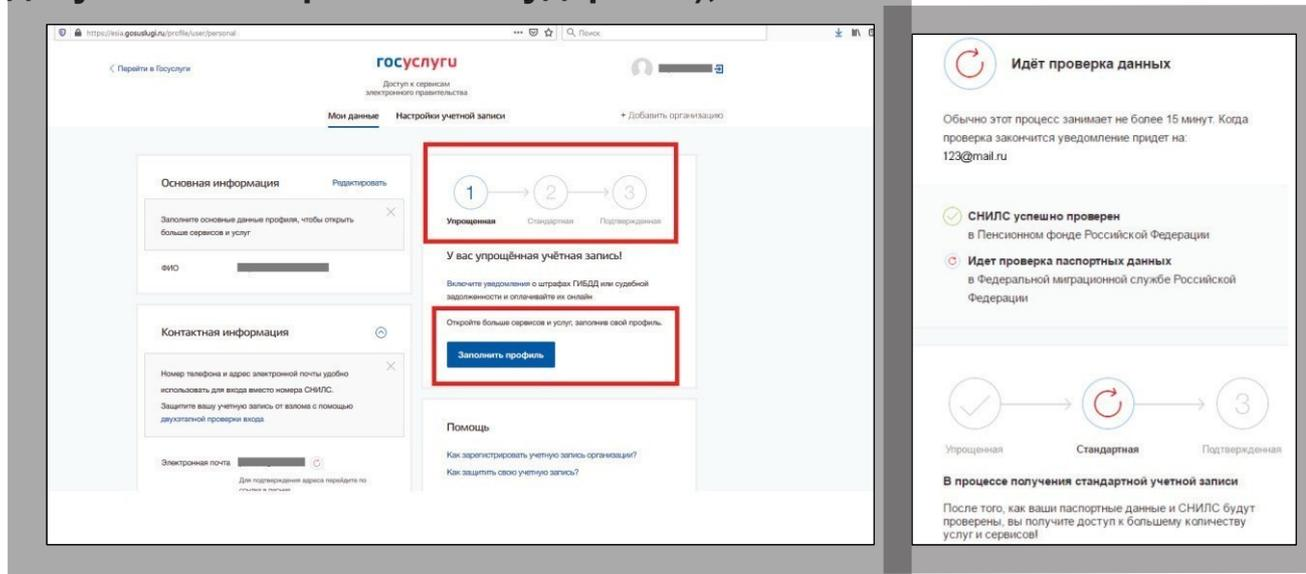
③ Дождитесь SMS с кодом подтверждения;

④ Введите полученный из SMS код подтверждения и нажмите «Продолжить» для завершения регистрации.

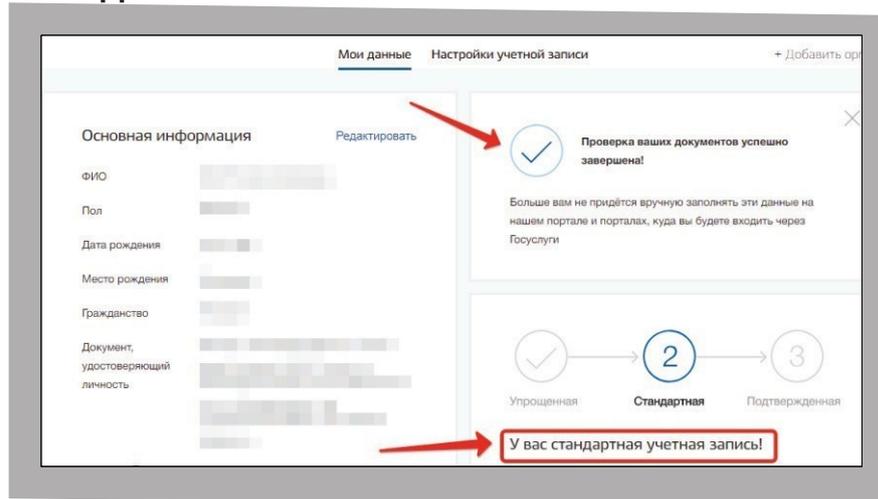
В случае возникновения технических проблем обратитесь за помощью по телефону горячей линии портала Госуслуги: 8 800 100-70-10.

2. ЗАПОЛНЕНИЕ ЛИЧНЫХ ДАННЫХ

- 1 Войдите в личный кабинет. После успешной регистрации статус Вашей учетной записи будет «Упрощенная»;
- 2 Нажмите «Заполнить профиль». Укажите свой СНИЛС и данные документа, удостоверяющего личность (паспорт гражданина РФ, для иностранных граждан — документ иностранного государства);



- 3 Дождитесь окончания проверки введенных Вами данных (данные проходят проверку в МВД России и Пенсионном фонде РФ), это может занять от нескольких часов до нескольких дней.



По окончании проверки на Ваш электронный адрес будет направлено уведомление. В случае успешной проверки Ваших данных статус Вашей учетной записи сменится с «Упрощенная» на «Стандартная».

В случае возникновения технических проблем обратитесь за помощью по телефону горячей линии портала Госуслуги: 8 800 100-70-10.

3.

ПОДТВЕРЖДЕНИЕ ЛИЧНОСТИ

При условии что Вы являетесь клиентом одного из банков - «Почта Банк», «Сбербанк», «Тинькофф» или «ВТБ», Вы можете зарегистрировать и (или) подтвердить свою учетную запись в веб-версиях интернет-банков или мобильных приложениях без необходимости очного посещения отделения банка или центров и офисов «Мои Документы».

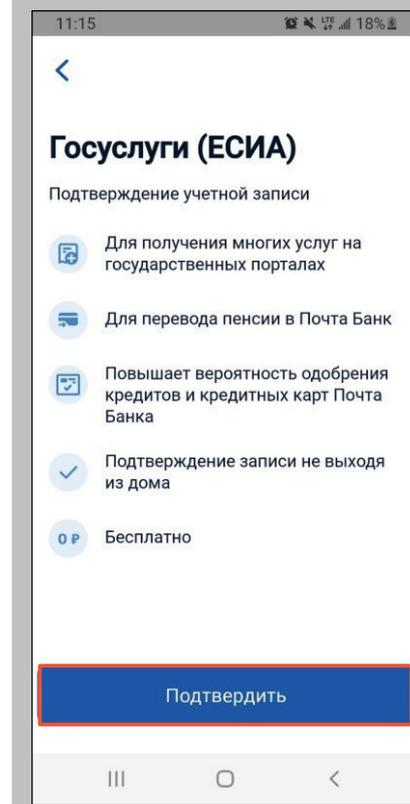
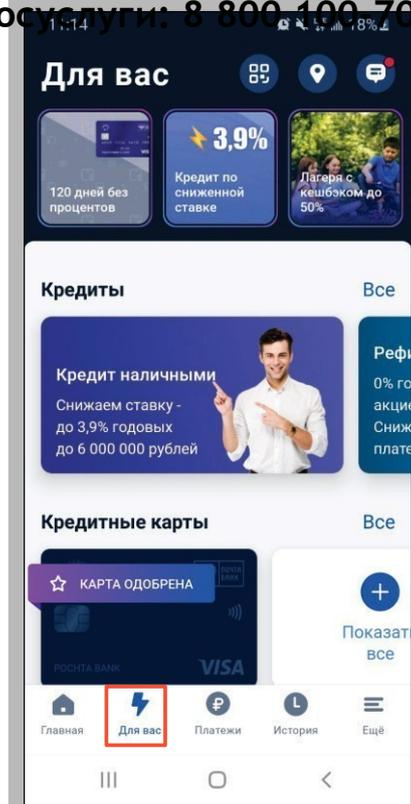


**ПОЧТА
БАНК**

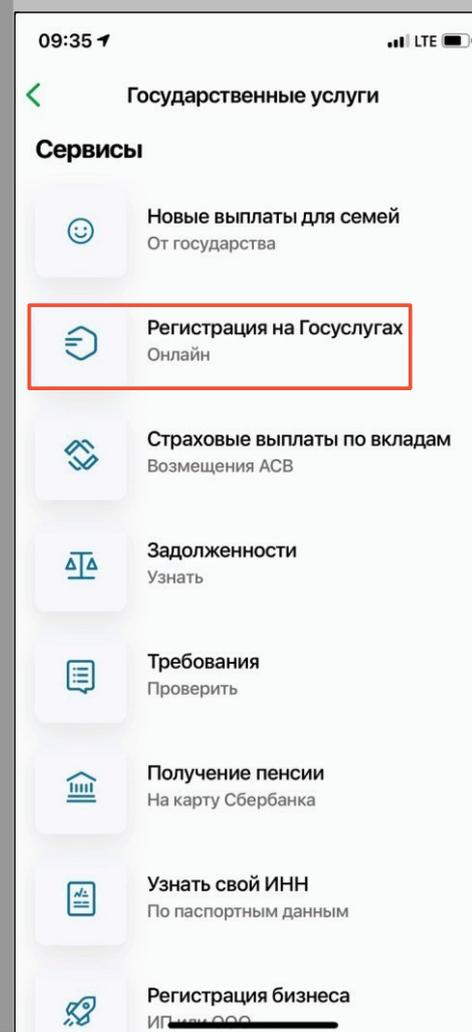
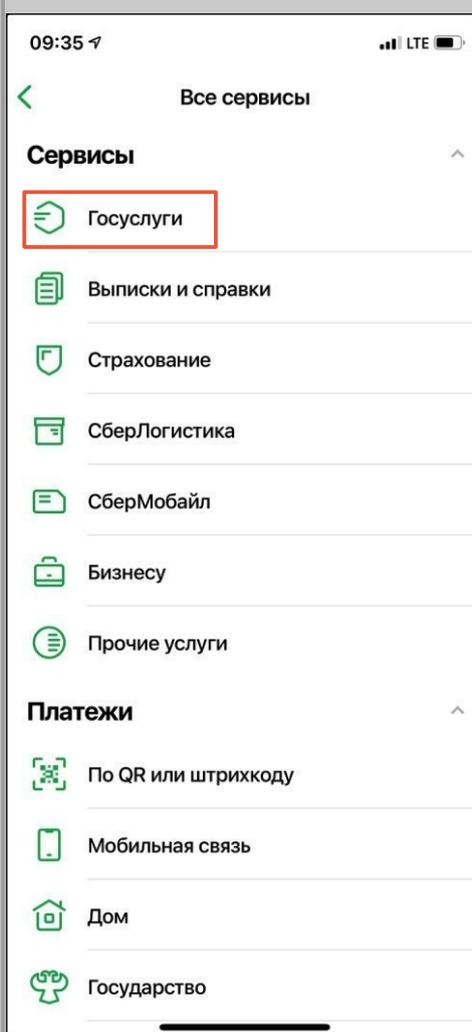
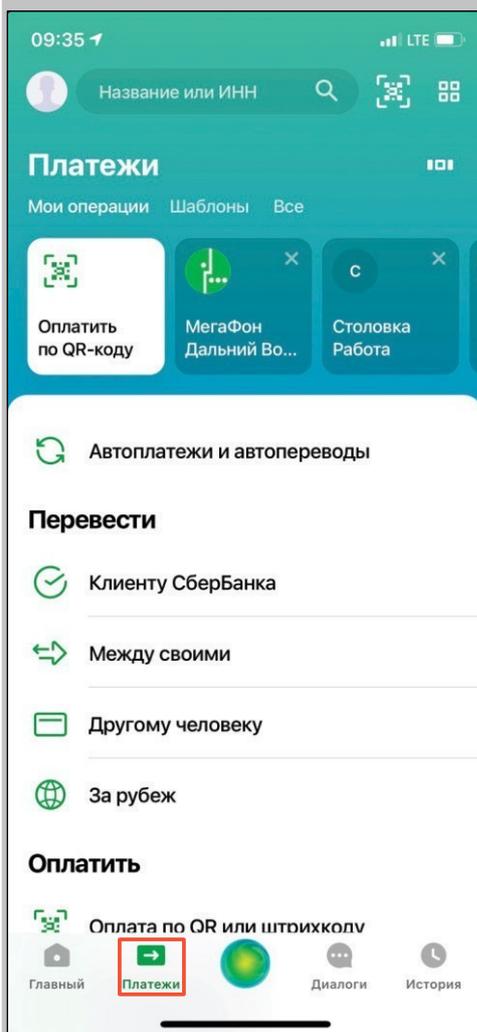
Подтверждение учетной
записи Госуслуг
для клиентов «Почта Банк»

- 1 На главной странице приложения «Почта банк» нажмите кнопку «Для вас»;
- 2 Из перечня государственных сервисов выберите «Госуслуги (ЕСИА)»;
- 3 Нажмите «Подтвердить»;
- 5 Дождитесь получения кода подтверждения (поступит в виде SMS либо Push-уведомления);
- 6 Укажите полученный код подтверждения в строке «Введите код подтверждения» и нажмите «Подтвердить».

В случае возникновения технических проблем обратитесь за помощью по телефону горячей линии «Почта Банк»: 8-800-550-07-70 или на телефон горячей линии портала Госуслуги: 8 800 100 70-10.

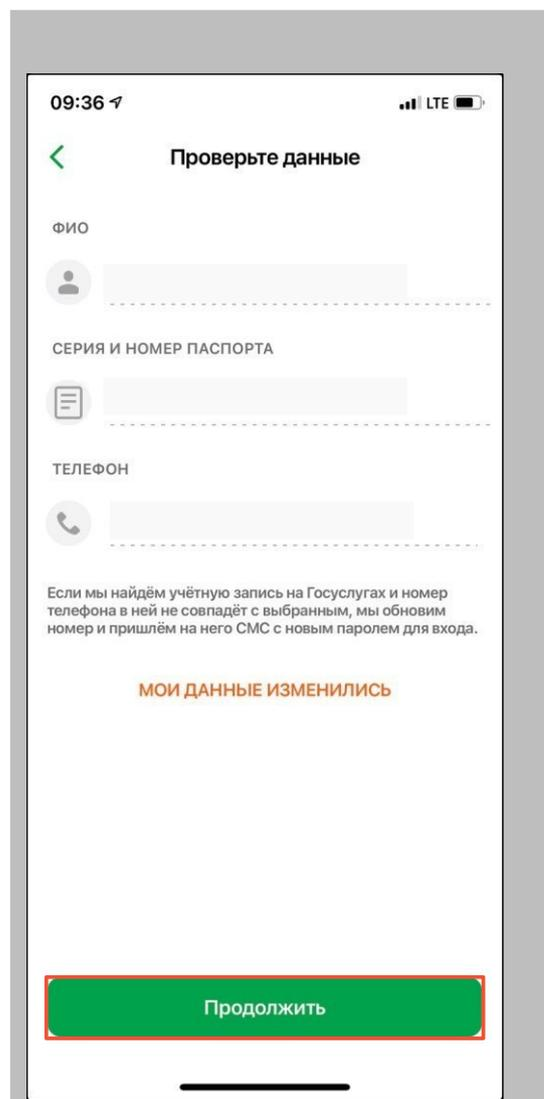


- ① На главной странице приложения «Сбербанк» выберите раздел «Платежи» ;
- ② Из перечня выберите категорию «Госуслуги».
- ③ Из перечня выберите категорию «Регистрация на Госуслугах».



- ④ В появившейся форме выберите «Подтвердить»;
- ⑤ Проверьте правильность и актуальность личных данных и нажмите «Продолжить»;
- ⑥ После поиска Вашей учетной записи на портале Госуслуг в приложении появится сообщение «Ваша учетная запись подтверждена».

В случае возникновения технических проблем, обратитесь за по телефону горячей линии «Сбербанк»: 900 или по телефону горячей линии портала Госуслуги: 8 800 100-70-10.


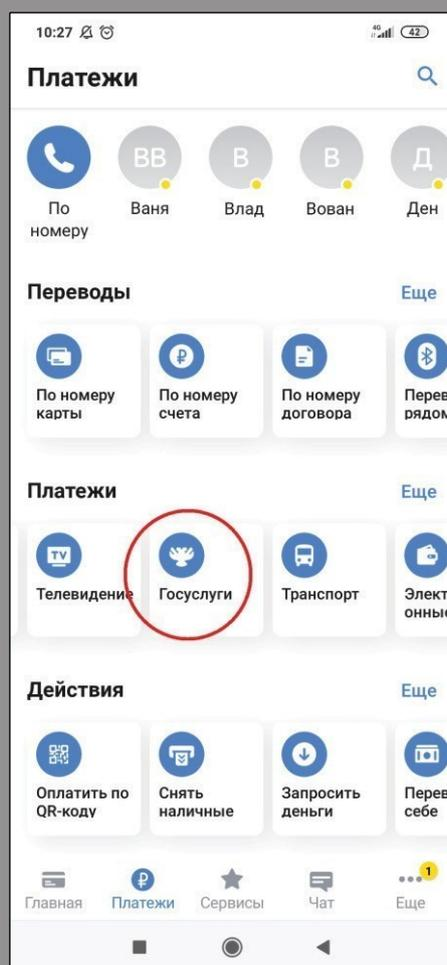
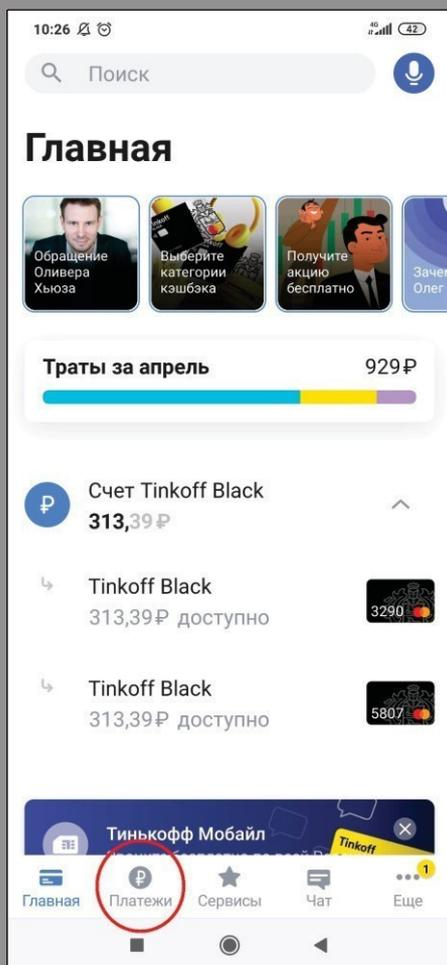




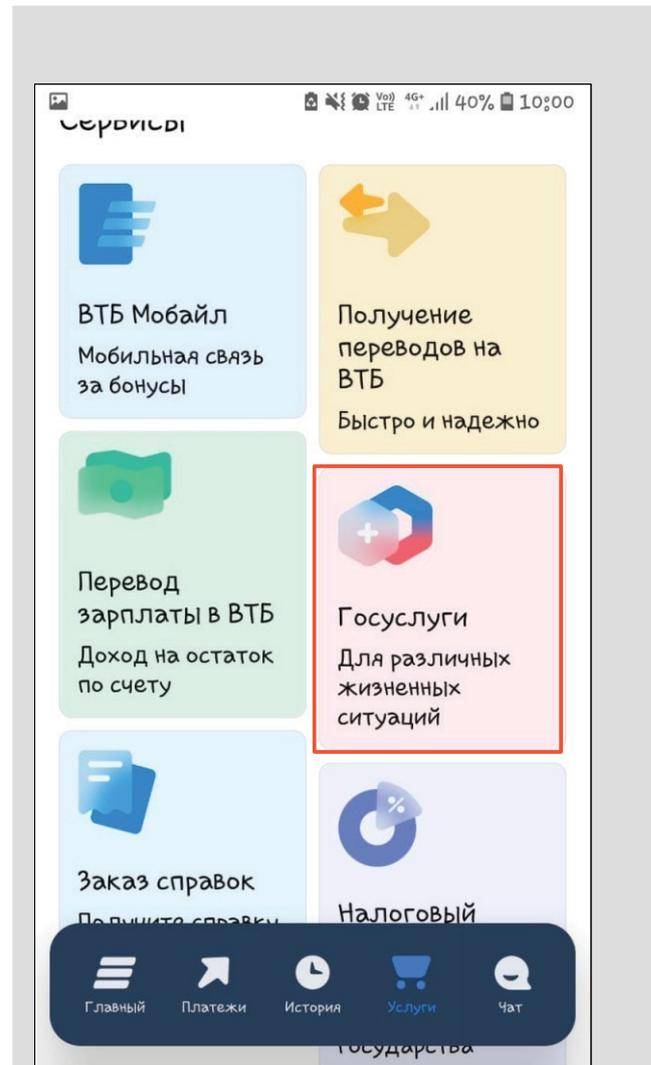
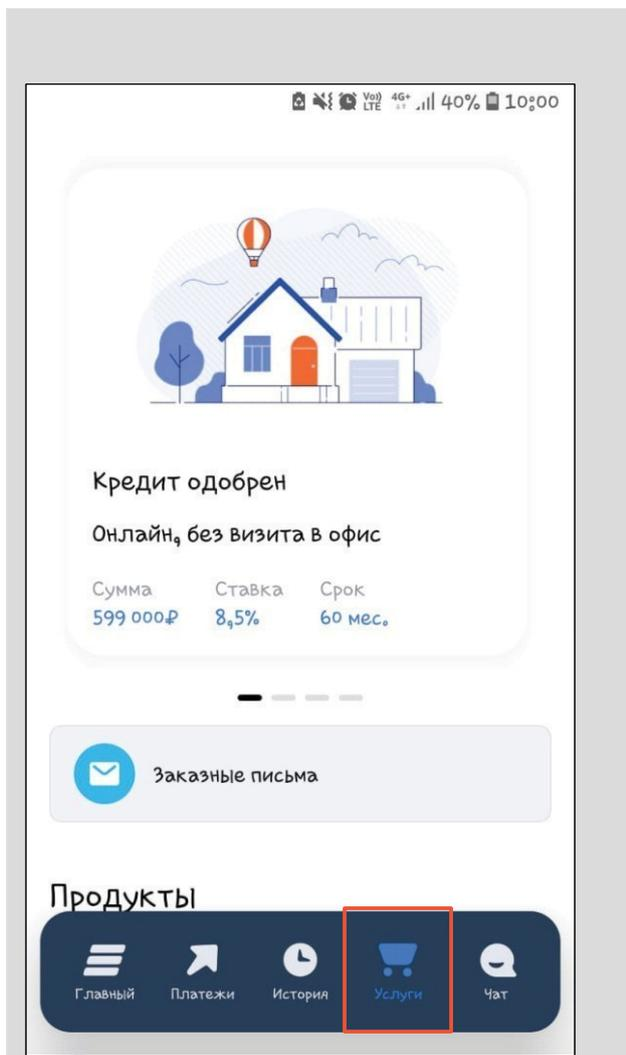
Подтверждение учетной записи Госуслуг для клиентов «Тинькофф Банк»

- ① На главной странице приложения «Тинькофф» нажмите кнопку «Платежи»;
- ② Из перечня платежей выберите категорию «Госуслуги»;
- ③ Нажмите «Регистрация на gosuslugi.ru»;
- ④ В появившейся форме выберите «Подтвердить учетную запись»;
- ⑤ Проверьте правильность и актуальность личных данных;
- ⑥ Введите свой СНИЛС;
- ⑦ Нажмите «Подтвердить учетную запись».

В случае возникновения технических проблем, обратитесь за помощью по телефону горячей линии «Тинькофф Банк»: 8 800 555-777-8 или по телефону горячей линии портала Госуслуги: 8 800 100-70-10.



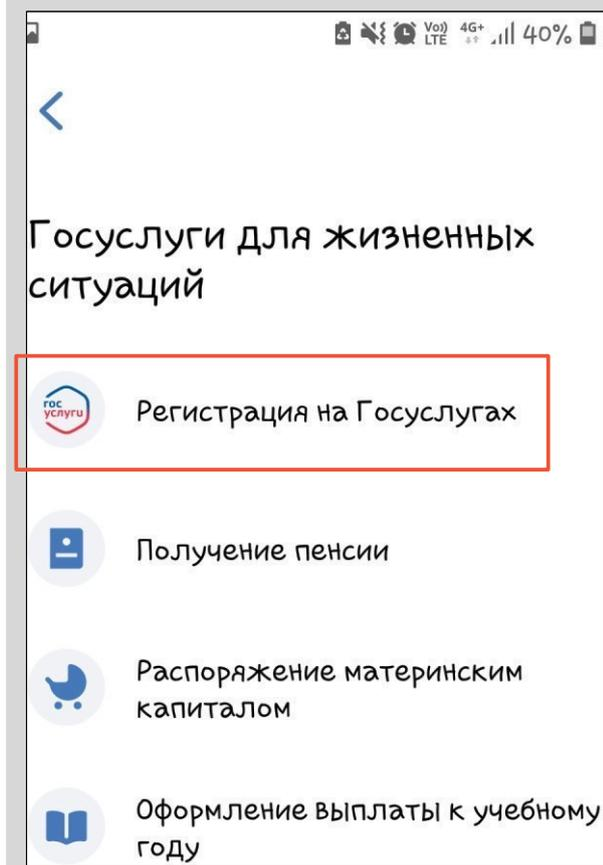
- ① На главной странице приложения «ВТБ-Онлайн» нажмите кнопку «Услуги»;
- ② Из перечня доступных услуг выберите категорию «Госуслуги Для различных жизненных ситуаций»;



- ④ Из перечня доступных услуг выберите категорию «Регистрация на Госуслугах»
- ⑤ В появившейся форме выберите «Подтвердить учетную запись»;
- ⑥ Проверьте правильность и актуальность личных данных;
- ⑦ Введите свой СНИЛС, если он отсутствует в профиле;
- ⑧ Введите свой адрес электронной почты. Нажмите «Продолжить»;
- ⑨ Дождитесь подтверждающего СМС-сообщения. После чего учетная запись будет подтверждена.

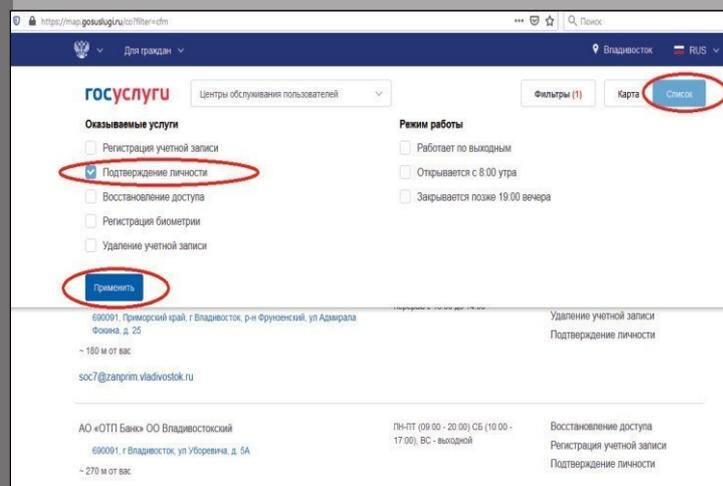
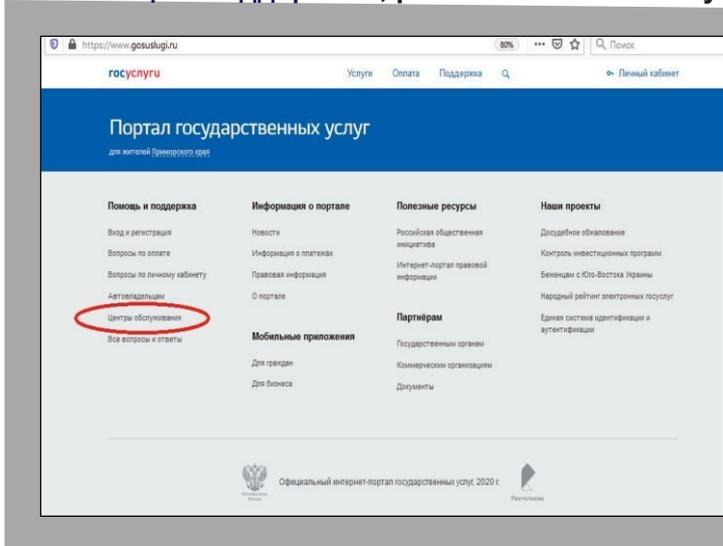
В случае возникновения технических проблем, обратитесь за помощью по телефону горячей линии «ВТБ»: 8 800 100-24-24 либо 1000 (с мобильного телефона) или по телефону горячей линии портала Госуслуги: 8 800100-70-

10.



ВАЖНО! Если Вы не являетесь клиентом одного из вышеуказанных банков и (или) процедура дистанционного подтверждения учетной записи вызвала у Вас затруднения, кроме центров и офисов «Мои Документы» Вы можете обратиться за подтверждением учетной записи в «Центры обслуживания пользователей», расположенные на территории Вашего населенного пункта (например, почтовые отделения, отделения банков и т.д).

Полный перечень «Центров обслуживания пользователей», места их нахождения, контактные телефоны и режимы работы можно узнать в подразделе «Центры обслуживания» раздела «Помощь и поддержка», расположенном внизу главной страницы портала Госуслуги (gosuslugi.ru).



В случае успешного подтверждения Вашей учетной записи в веб-версиях интернет-банков или мобильных приложениях вышеуказанных банков, в личном кабинете на портале Госуслуги Ваша учетная запись приобретет статус «Подтвержденная», и Вы получите **полный доступ** ко всем государственным услугам и сервисам в электронном виде.

